ocw.metu.edu.tr

Gösterge Tablosu

1 May 2012 - 31 May 2012

Karşılaştırma ölçütü: 1 Nis 2012 - 30 Nis 2012

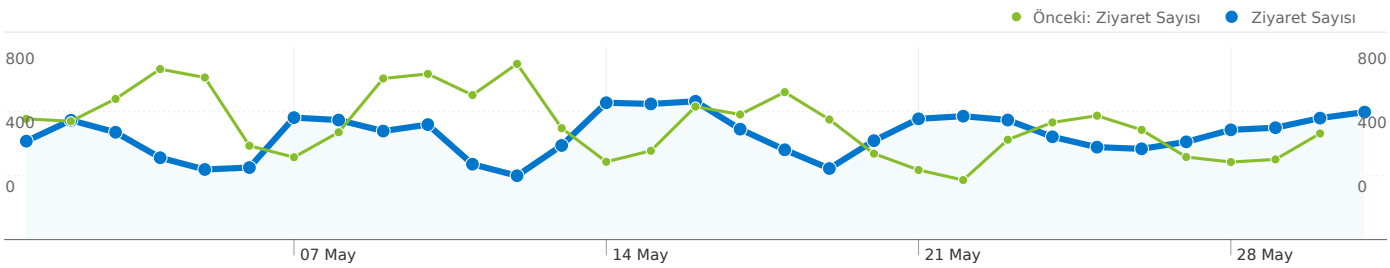

Site Kullanımı

13.522 Ziyaret Sayısı

Önceki: 14.406 (-%6,14)

%34,20 Hemen Çıkma Oranı

Önceki: %33,58 (%1,85)

65.058 Sayfa Gösterimleri

Önceki: 71.244 (-%8,68)

00:03:35 Sitede Geçirilen Ortalama Süre

Önceki: 00:03:30 (%2,55)

4,81 Sayfa/Ziyaret

Önceki: 4,95 (-%2,71)

%53,40 % Yeni Ziyaretler

Önceki: %55,99 (-%4,62)

Ziyaretçilere Genel Bakış

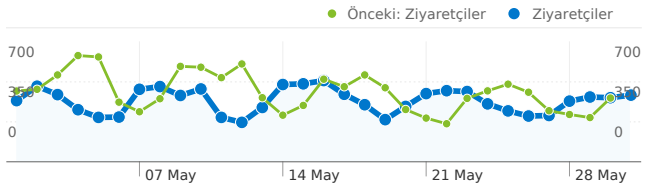

Ziyaretçiler

8.482

Harita Yerleşimi

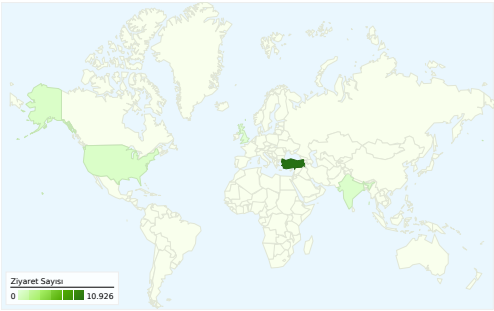

Trafik Kaynaklarına Genel Bakış

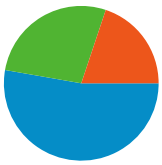

- **Arama Motorları** 7.133,00 (%52,75)
- **Doğrudan Trafik** 3.702,00 (%27,38)
- **Yönlendiren Siteler** 2.687,00 (%19,87)

İçerik Özeti

Sayfa	Sayfa Gösterimleri	% Sayfa Gösterimleri
/		
1 May 2012 - 31 May 2012	10.366	%15,93
1 Nis 2012 - 30 Nis 2012	10.563	%14,83
Değişiklik %	-%1,87	%7,47
/login/index.php		
1 May 2012 - 31 May 2012	3.859	%5,93
1 Nis 2012 - 30 Nis 2012	3.936	%5,52
Değişiklik %	-%1,96	%7,37
/course/view.php?id=139		
1 May 2012 - 31 May 2012	1.598	%2,46
1 Nis 2012 - 30 Nis 2012	1.347	%1,89
Değişiklik %	%18,63	%29,91
/course/view.php?id=136		
1 May 2012 - 31 May 2012	1.230	%1,89
1 Nis 2012 - 30 Nis 2012	837	%1,17
Değişiklik %	%46,95	%60,93
/course/view.php?id=65		
1 May 2012 - 31 May 2012	1.171	%1,80
1 Nis 2012 - 30 Nis 2012	1.332	%1,87
Değişiklik %	-%12,09	-%3,73

ocw.metu.edu.tr

Ziyaretçilere Genel Bakış

1 May 2012 - 31 May 2012
Karşılaştırma ölçütü: 1 Nis 2012 - 30 Nis 2012

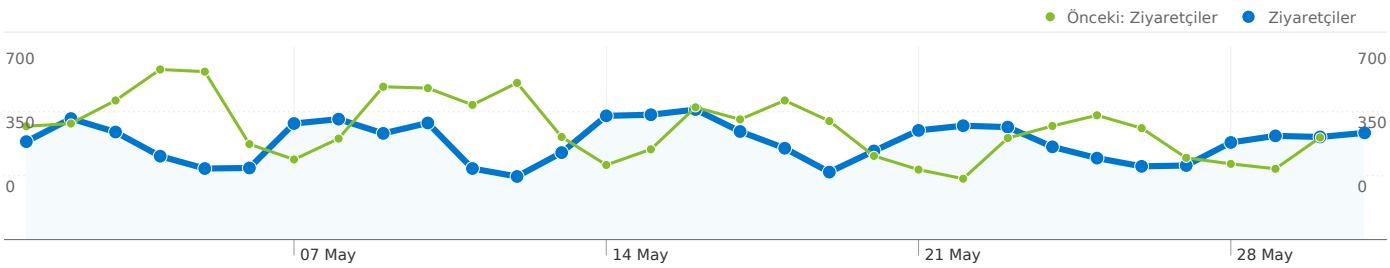

Bu siteyi 8.482 kişi ziyaret etti

13.522 Ziyaret Sayısı

Önceki: 14.406 (-%6,14)

8.482 Sadece Farklı Ziyaretçiler

Önceki: 9.315 (-%8,94)

65.058 Sayfa Gösterimleri

Önceki: 71.244 (-%8,68)

4,81 Ortalama Sayfa Gösterimi

Önceki: 4,95 (-%2,71)

00:03:35 Sitede Geçirilen Süre

Önceki: 00:03:30 (%2,55)

%34,20 Hemen Çıkma Oranı

Önceki: %33,58 (%1,85)

%53,40 Yeni Ziyaretler

Önceki: %55,99 (-%4,62)

Teknik Profil

Tarayıcı	Ziyaret Sayısı	% ziyaret
Chrome		
1 May 2012 - 31 May 2012	6.604	%48,84
1 Nis 2012 - 30 Nis 2012	6.654	%46,19
Değişiklik %	-%0,75	%5,74
Firefox		
1 May 2012 - 31 May 2012	3.058	%22,61
1 Nis 2012 - 30 Nis 2012	3.351	%23,26
Değişiklik %	-%8,74	-%2,78
Internet Explorer		
1 May 2012 - 31 May 2012	2.821	%20,86

1 Nis 2012 - 30 Nis 2012	3.268	%22,68
Değişiklik %	-%13,68	-%8,03
Safari		
1 May 2012 - 31 May 2012	532	%3,93
1 Nis 2012 - 30 Nis 2012	608	%4,22
Değişiklik %	-%12,50	-%6,78
Opera		
1 May 2012 - 31 May 2012	220	%1,63
1 Nis 2012 - 30 Nis 2012	167	%1,16
Değişiklik %	%31,74	%40,35

ocw.metu.edu.tr

Trafik Kaynaklarına Genel Bakış

1 May 2012 - 31 May 2012
Karşılaştırma ölçütü: 1 Nis 2012 - 30 Nis 2012

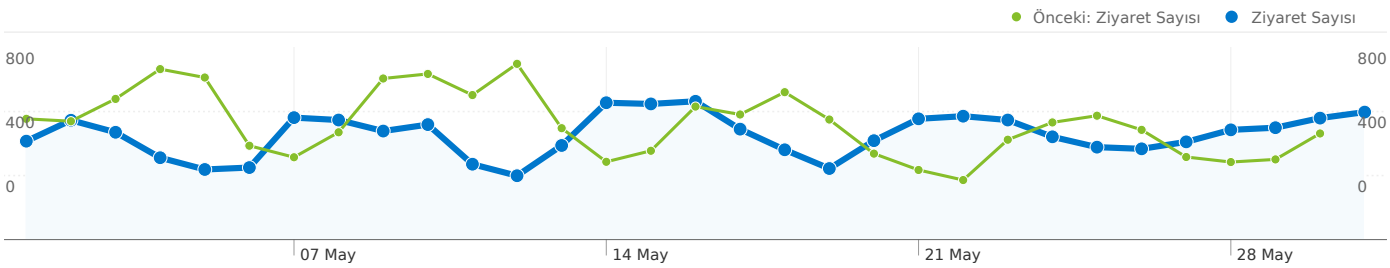

Tüm trafik kaynakları toplamda 13.522 ziyaret gönderdi

%27,38 Doğrudan Trafik

Önceki: %29,00 (-%5,60)

%19,87 Yönlendiren Siteler

Önceki: %19,24 (%3,27)

%52,75 Arama Motorları

Önceki: %51,76 (%1,92)

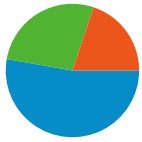

- **Arama Motorları** 7.133,00 (%52,75)
- **Doğrudan Trafik** 3.702,00 (%27,38)
- **Yönlendiren Siteler** 2.687,00 (%19,87)

En Popüler Trafik Kaynakları

Kaynaklar	Ziyaret Sayısı	% ziyaret
google (organic)		
1 May 2012 - 31 May 2012	6.926	%51,22
1 Nis 2012 - 30 Nis 2012	7.279	%50,53
Değişiklik %	-%4,85	%1,37
(direct) ((none))		
1 May 2012 - 31 May 2012	3.702	%27,38
1 Nis 2012 - 30 Nis 2012	4.178	%29,00
Değişiklik %	-%11,39	-%5,60
metu.edu.tr (referral)		
1 May 2012 - 31 May 2012	698	%5,16
1 Nis 2012 - 30 Nis 2012	696	%4,83
Değişiklik %	%0,29	%6,84
facebook.com (referral)		
1 May 2012 - 31 May 2012	440	%3,25
1 Nis 2012 - 30 Nis 2012	458	%3,18
Değişiklik %	-%3,93	%2,35
acikders.org.tr (referral)		
1 May 2012 - 31 May 2012	377	%2,79
1 Nis 2012 - 30 Nis 2012	387	%2,69

Anahtar Kelimeler	Ziyaret Sayısı	% ziyaret
(not provided)		
1 May 2012 - 31 May 2012	1.687	%23,65
1 Nis 2012 - 30 Nis 2012	1.478	%19,82
Değişiklik %	%14,14	%19,31
ocw metu		
1 May 2012 - 31 May 2012	1.164	%16,32
1 Nis 2012 - 30 Nis 2012	948	%12,71
Değişiklik %	%22,78	%28,34
ocw		
1 May 2012 - 31 May 2012	236	%3,31
1 Nis 2012 - 30 Nis 2012	262	%3,51
Değişiklik %	-%9,92	-%5,84
kimya deneyleri		
1 May 2012 - 31 May 2012	186	%2,61
1 Nis 2012 - 30 Nis 2012	214	%2,87
Değişiklik %	-%13,08	-%9,15
metu ocw		
1 May 2012 - 31 May 2012	186	%2,61
1 Nis 2012 - 30 Nis 2012	150	%2,01

Değişiklik %	-%2,58	%3,78

Değişiklik %	%24,00	%29,62

Harita Yerleşimi

1 May 2012 - 31 May 2012
Karşılaştırma ölçütü: 1 Nis 2012 - 30 Nis 2012

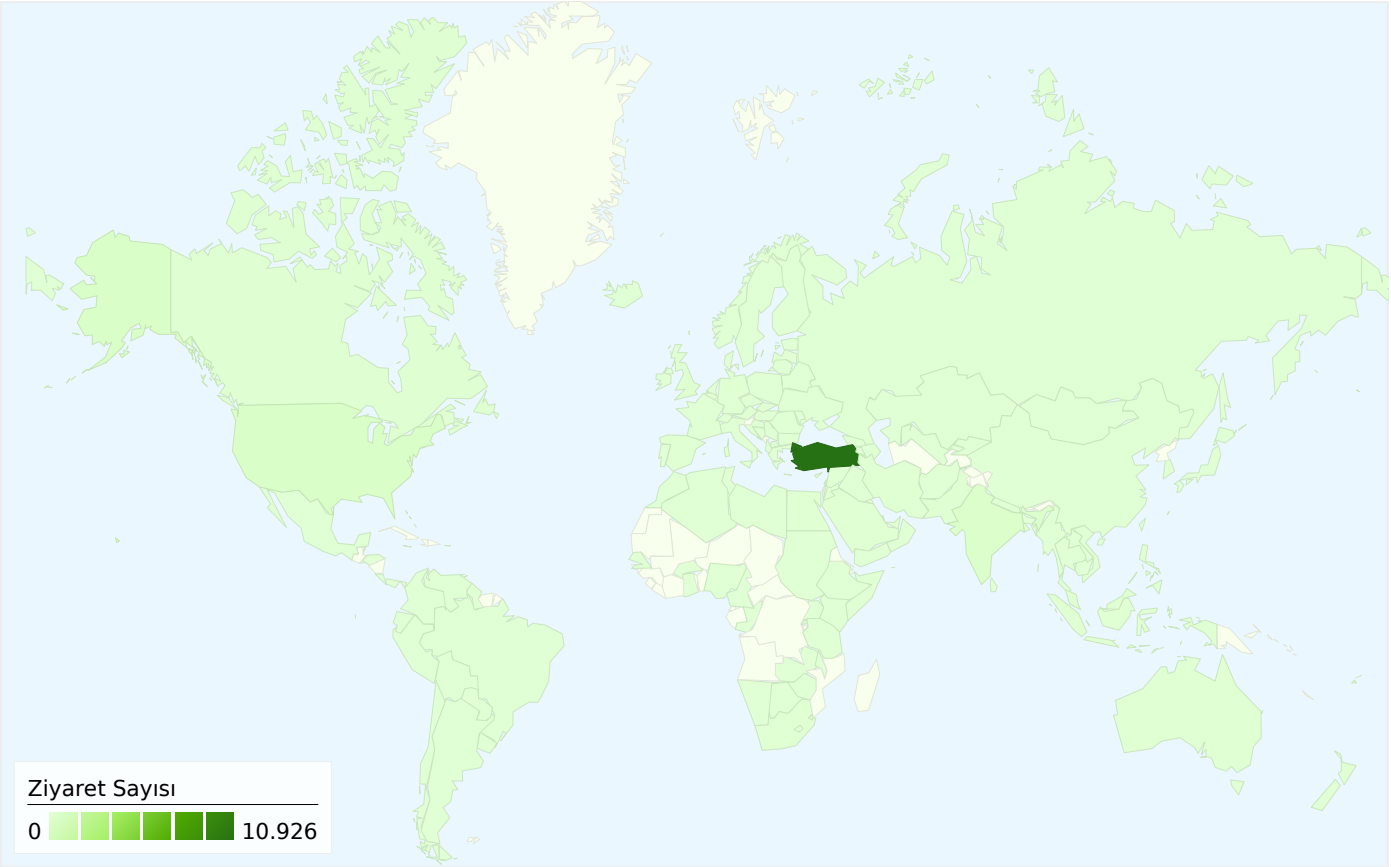

141 ülkeler/bölgeler kaynaklı 13.522 ziyaret geldi

Site Kullanımı

Ziyaret Sayısı	Sayfa/Ziyaret	Sitede Geçirilen Ortalama Süre	% Yeni Ziyaretler	Hemen Çıkma Oranı
13.522 Önceki: 14.406 (-%6,14)	4,81 Önceki: 4,95 (-%2,71)	00:03:35 Önceki: 00:03:30 (%2,55)	%53,51 Önceki: %56,18 (-%4,77)	%34,20 Önceki: %33,58 (%1,85)

Ülke/Bölge	Ziyaret Sayısı	Sayfa/Ziyaret	Sitede Geçirilen Ortalama Süre	% Yeni Ziyaretler	Hemen Çıkma Oranı
Turkey					
1 Mayıs 2012 - 31 Mayıs 2012	10.926	5,21	00:03:45	%47,68	%29,54
1 Nisan 2012 - 30 Nisan 2012	11.872	5,27	00:03:34	%51,11	%28,89
Değişiklik %	-%7,97	-%1,28	%4,95	-%6,71	%2,26
United States					
1 Mayıs 2012 - 31 Mayıs 2012	410	2,86	00:01:43	%77,07	%60,73
1 Nisan 2012 - 30 Nisan 2012	434	2,78	00:01:33	%87,56	%60,37
Değişiklik %	-%5,53	%2,78	%11,03	-%11,97	%0,60
India					
1 Mayıs 2012 - 31 Mayıs 2012	318	3,41	00:03:26	%81,76	%46,54
1 Nisan 2012 - 30 Nisan 2012	307	3,62	00:03:51	%90,88	%49,84

Değişiklik %	%3,58	-%5,89	-%10,72	-%10,03	-%6,61
(not set)					
1 Mayıs 2012 - 31 Mayıs 2012	**217**	3,34	00:03:20	%64,52	%48,85
1 Nisan 2012 - 30 Nisan 2012	**240**	4,21	00:03:10	%65,83	%53,33
Değişiklik %	**-%9,58**	-%20,69	%5,13	-%2,00	-%8,41
United Kingdom					
1 Mayıs 2012 - 31 Mayıs 2012	**83**	1,93	00:00:59	%84,34	%65,06
1 Nisan 2012 - 30 Nisan 2012	**123**	2,80	00:01:45	%68,29	%66,67
Değişiklik %	**-%32,52**	-%31,07	-%43,35	%23,49	-%2,41
Canada					
1 Mayıs 2012 - 31 Mayıs 2012	**79**	2,13	00:00:54	%70,89	%55,70
1 Nisan 2012 - 30 Nisan 2012	**77**	2,34	00:01:22	%64,94	%51,95
Değişiklik %	%2,60	-%9,03	-%34,83	%9,16	%7,22
Pakistan					
1 Mayıs 2012 - 31 Mayıs 2012	**73**	4,40	00:04:27	%90,41	%43,84
1 Nisan 2012 - 30 Nisan 2012	**57**	2,04	00:01:07	%92,98	%68,42
Değişiklik %	%28,07	%116,07	%297,28	-%2,77	-%35,93
Malaysia					
1 Mayıs 2012 - 31 Mayıs 2012	**69**	2,86	00:02:01	%82,61	%56,52
1 Nisan 2012 - 30 Nisan 2012	**79**	3,24	00:05:24	%72,15	%59,49
Değişiklik %	**-%12,66**	-%11,89	-%62,66	%14,49	-%5,00
Philippines					
1 Mayıs 2012 - 31 Mayıs 2012	**64**	3,98	00:06:02	%89,06	%40,62
1 Nisan 2012 - 30 Nisan 2012	**34**	3,12	00:04:06	%88,24	%58,82
Değişiklik %	%88,24	%27,80	%46,87	%0,94	-%30,94
Germany					
1 Mayıs 2012 - 31 Mayıs 2012	**60**	3,47	00:02:25	%75,00	%53,33
1 Nisan 2012 - 30 Nisan 2012	**81**	4,73	00:05:14	%70,37	%39,51
Değişiklik %	**-%25,93**	-%26,68	-%53,71	%6,58	%35,00
					110 / 141

İçerik Özeti

1 May 2012 - 31 May 2012
Karşılaştırma ölçütü: 1 Nis 2012 - 30 Nis 2012

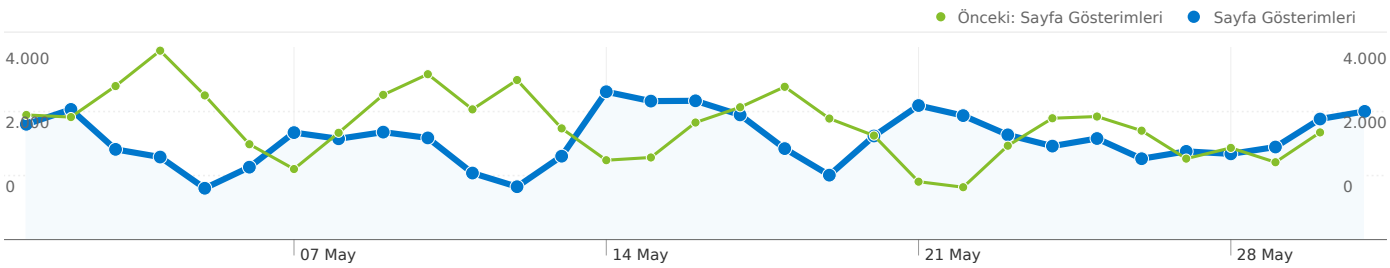

Bu sitedeki sayfalar toplam 65.058 kez görüntülendi

65.058 Sayfa Gösterimleri

Önceki: 71.244 (-%8,68)

46.770 Farklı Görünümler

Önceki: 50.643 (-%7,65)

%34,20 Hemen Çıkma Oranı

Önceki: %33,58 (%1,85)

En Çok Görüntülenen İçerik

Sayfa	Sayfa Gösterimleri	% Sayfa Gösterimleri
/		
1 May 2012 - 31 May 2012	10.366	%15,93
1 Nis 2012 - 30 Nis 2012	10.563	%14,83
Değişiklik %	-%1,87	%7,47
/login/index.php		
1 May 2012 - 31 May 2012	3.859	%5,93
1 Nis 2012 - 30 Nis 2012	3.936	%5,52
Değişiklik %	-%1,96	%7,37
/course/view.php?id=139		
1 May 2012 - 31 May 2012	1.598	%2,46
1 Nis 2012 - 30 Nis 2012	1.347	%1,89
Değişiklik %	%18,63	%29,91
/course/view.php?id=136		
1 May 2012 - 31 May 2012	1.230	%1,89
1 Nis 2012 - 30 Nis 2012	837	%1,17
Değişiklik %	%46,95	%60,93
/course/view.php?id=65		
1 May 2012 - 31 May 2012	1.171	%1,80
1 Nis 2012 - 30 Nis 2012	1.332	%1,87

Değişiklik %	-%12,09	-%3,73